



Credito e rischio delle imprese

Lombardia vs Emilia Romagna, Veneto e Piemonte

Dati aggiornati al terzo trimestre 2016 - Rapporto n. 2/2017

Lombardia: cosa è successo nel terzo trimestre del 2016

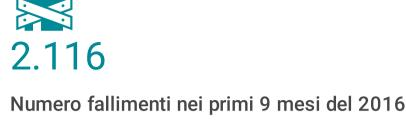



Prestiti alle imprese



•

Stock di sofferenze lorde delle imprese





CGS*



-0,4% rispetto al 3q 2015

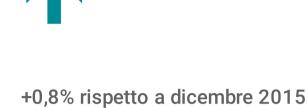


regioni)

13,8% sul totale degli impieghi (livello minimo tra le



-5,4% rispetto ai primi 9 mesi del 2015



○ Cerved_®

*CGS: il Cerved Group Score è un indice che sintetizza la probabilità di default delle imprese

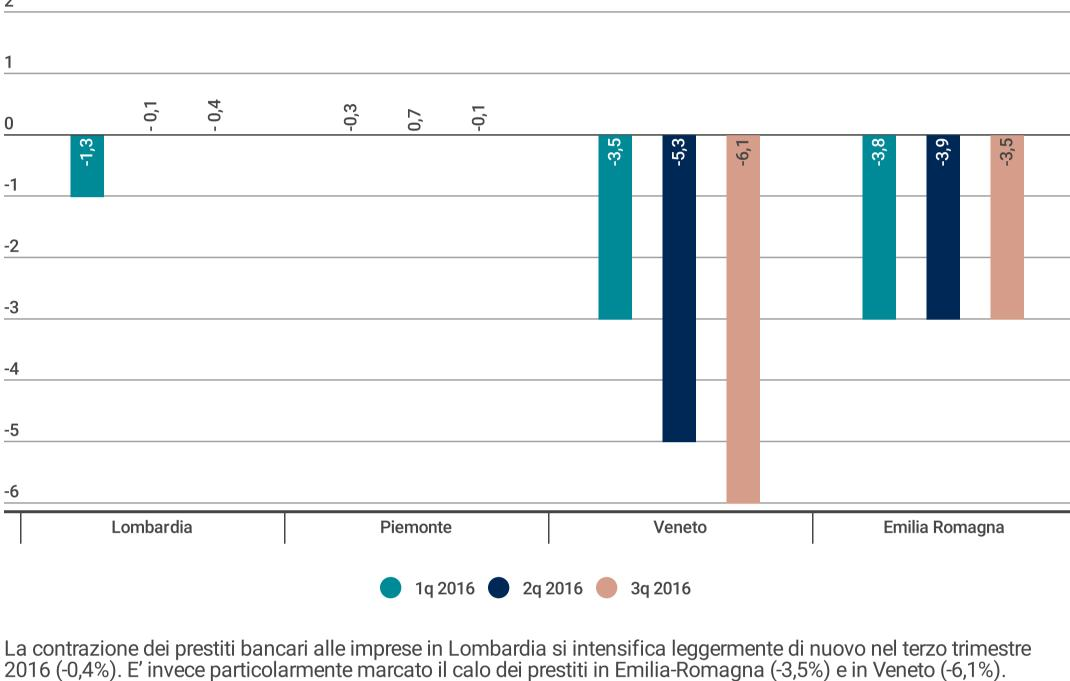




Prestiti bancari alle imprese

(totale settori economici, var.% sullo stesso periodo dell'anno precedente)

I prestiti in Lombardia sono in lieve calo (-0,4%) nel terzo trimestre 2016



Il Piemonte guida il calo dei fallimenti e segna -8,5%

Fallimenti - tassi di variazione tendenziali

var% a/a; gen-set 2016: var% sullo stesso periodo dell'anno precedente



25

20


15

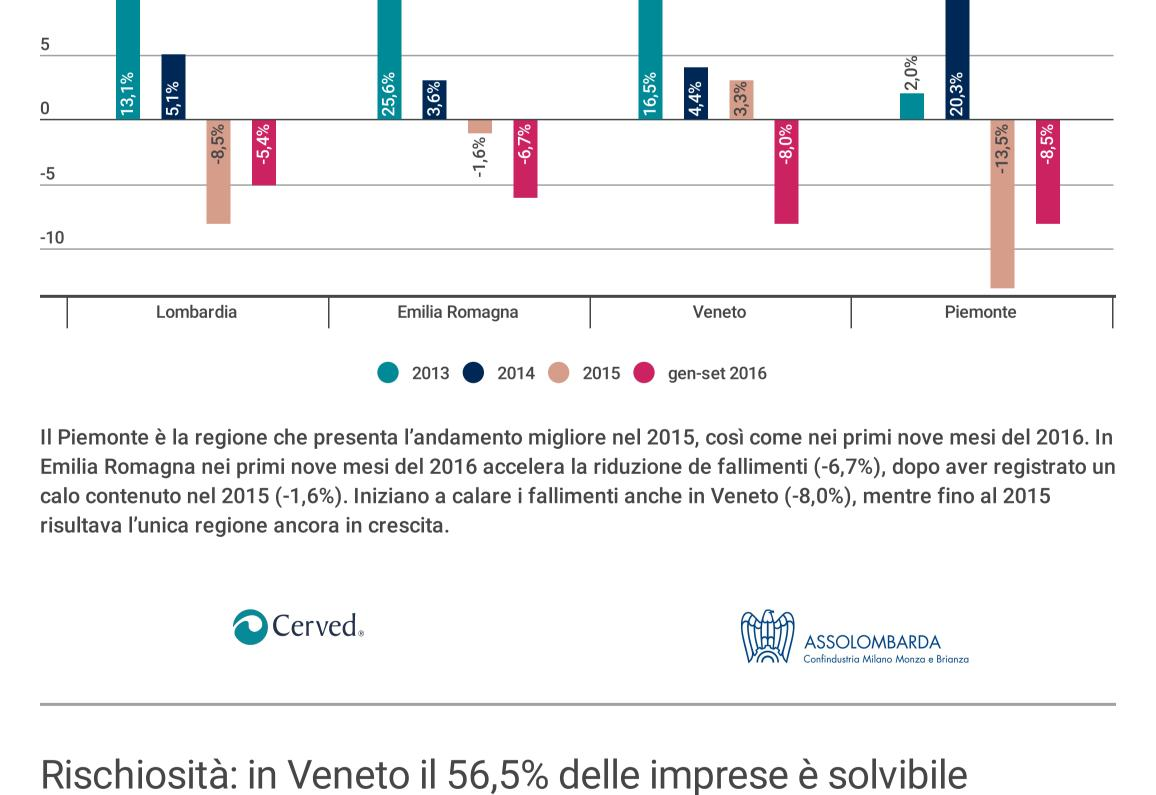
10

35

25

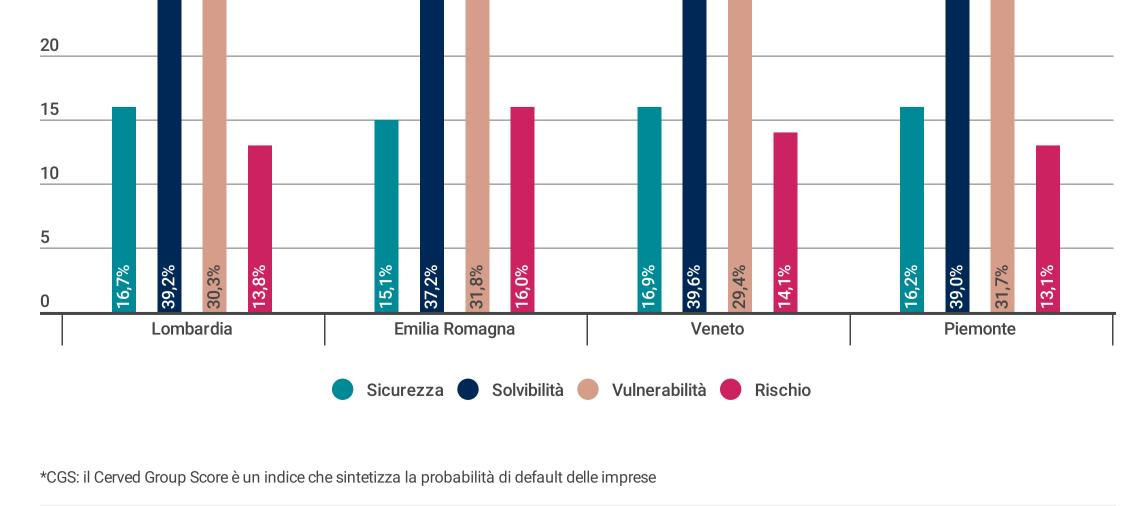
Cerved®





Distribuzione delle imprese secondo il CGS*a dicembre 2016 (% sul totale)

30



Complessivamente, è il Veneto la regione dove il tessuto imprenditoriale risulta più solido, con il 16,9% delle imprese in area di sicurezza e il 39,6% in area di solvibilità. Miglior risultato anche nelle aree vulnerabilità e rischio. Il Piemonte

risulta ancora indietro su sicurezza (16,2%) e solvibilità (39,0%), ma presenta la minor quota di imprese in area di rischio (13,1%). Più critica la situazione in Emilia Romagna.



